

তলত দিয়া ছবিবোৰৰ পৰিসীমাৰ জোখ লওঁ আহা

৪ মিটাৰ + ৫ মিটাৰ + ৪ মিটাৰ + ৫ মিটাৰ = ১৮ মিটাৰ। সামতলিক আকৃতিৰ চাৰিওফালৰ সীমাৰেখাৰ মুঠ দৈৰ্ঘ্যই হ'ল পৰিসীমা। গতিকে মল্লিকাহঁতৰ বাগিচাৰ পৰিসীমাৰ জোখ হ'ল ১৮ মিটাৰ।

মল্লিকাৰ খুড়াকে বাগিচাৰ মাটি ডোখৰৰ চাৰিওটা কোণত চাৰিটা খুঁটি পুতি ল'লে। তেওঁ 'ক'ৰ পৰা 'খ'লৈ জোখ লৈ পালে ৪ মিটাৰ; 'খ'ৰ পৰা 'গ'লৈ জোখ লৈ পালে ৫ মিটাৰ, 'গ'ৰ পৰা 'ঘ'লৈ জোখ লৈ পালে ৪ মিটাৰ আৰু 'ঘ'ৰ পৰা 'ক'লৈ জোখ লৈ পালে ৫ মিটাৰ।



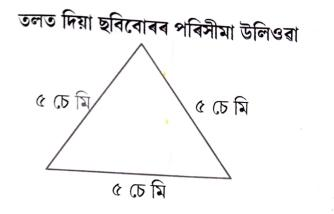
চাওঁ আহাচোন মল্লিকাৰ খুড়াকে বাগিচা পাতিবলৈ লোৱা ঠাই ডোখৰৰ কেনেদৰে চাৰিসীমাৰ জোখ ল'লে।

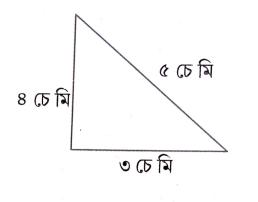
তেওঁ কি কি ফুলৰ পুলি আনিব আৰু কেনেকৈ ৰুব সকলো কথা ঠিক কৰিলে। ঠাই ডোখৰৰ চাৰিওফালে এখন বাঁহৰ বেৰ দিবলৈ তেওঁ মাটিডোখৰ চাৰিওফালে জুখিবলৈ বিচাৰিলে।

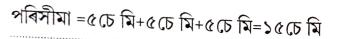
মল্লিকাৰ খুড়াকে তেওঁলোকৰ ঘৰৰ সন্মুখত এখন ফুলনি বাগিচা পাতিবলৈ যো-জা কৰিলে।

পাঠ-১৩

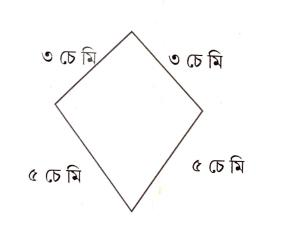
পৰিসীমা আৰু কালি

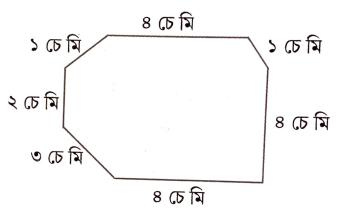






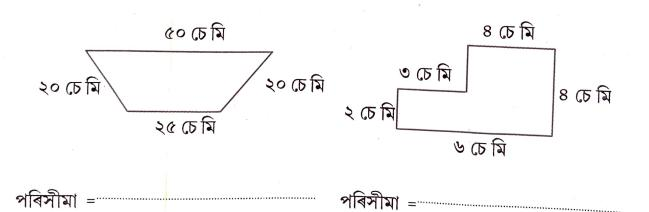
















- একেদৰে এখন কাঁহী আৰু এপাত খাৰুৰ পৰিসীমা নিজে উলিওৱা।
- গাঁঠি দিয়া মূৰলৈ স্কেলেৰে সূতাডালৰ জোখ লোৱা ৷ এয়াই হৈছে পাতখিলাৰ পৰিসীমা ৷
- জোখ লোৱাৰ অন্তত সূতাডালত গাঁঠি এটা দিয়া ৷
- সূতা এডাল লোৱা। চিত্ৰত দেখুওৱাৰ দৰে 'ক'ৰ পৰা 'খ'লৈ আৰু 'খ'ৰ পৰা 'ক' লৈ সূতা এডালেৰে পাঁত খিলাৰ জোখ লোৱা।



পাত এখিলাৰ পৰিসীমা জোখোঁ আহা

 \leftrightarrow





নাহিদৰ মাকে ১ মিটাৰ ৫০ চে মি দীঘল আৰু ৭০ চে মি বহল কাপোৰ এডোখৰ টেবুলত পাৰিবলৈ কিনিলে।এই কাপোৰ ডোখৰৰ চাৰিওফালে লগাবলৈ মুঠতে কিমান দীখল লেচ লাগিব ?

জুখি চাওঁ আহা

শিক্ষকলৈ নিৰ্দেশনা ঃ (কেইখনমান গণিতৰ কিতাপ ছাত্ৰ-ছাত্ৰীক টেবুলৰ ওপৰত আগুৰি যোৱাকৈ থ'বলৈ দিব। কেইখন কিতাপেৰে টেবুলখন আগুৰিছে চাবলৈ দিব। ইয়াৰ পিছত কেইটামান খালী দিয়াচলাই বাকচ গোটাই ছাত্ৰ-ছাত্ৰীসকলক সেইবোৰেৰে এখন কিতাপ জুখিবলৈ দিব। কেইটা দিয়াচলাই বাকচেৰে কিতাপখন আগুৰিলে চাবলৈ দিব।)





----- খন গণিতৰ কিতাপেৰে টেবুলখন কিতাপখন----টা দিয়াচলাই বাকচে আগুৰিছে। আগুৰিছে।

তলৰ জালিখন মন কৰা আৰু লিখা


জালিখনত মুঠ বৰ্গৰ সংখ্যা ?

জালিখনৰ দীঘ..... চে মি, প্ৰস্থ চে মি

১ চে মি						
	১ চে মি					-
১ চেমি						
	নি ব্য ২ নি ব্য ২	ে চ মি	> ঢ়ে মি	র্ম ম	চ ম	চে ম

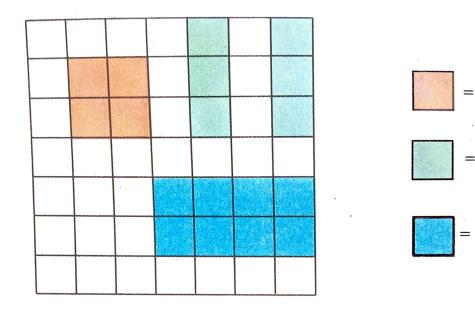
এইবাৰ দিয়াচলাই বাক্চ এটা এই জালিখনৰ ওপৰত থোৱা।বাক্চটোৱে জালিৰ কেইটা ঘৰ বা বৰ্গ আগুৰিছে গণনা কৰি লিখাটা

সকলোৱে সমান ঘৰ পালানে?






তলৰ জালিত ৰং দিয়া ছবিবোৰত কেইটাকৈ বৰ্গ আছে লিখা। কোনটো ৰঙৰ ৰঙীন ছবিয়ে জালিত বেছি ঠাই আগুৰিছে? তলত দিয়া প্ৰত্যেকটো বৰ্গৰ বাহুৰ জোখ ১ চে মি।

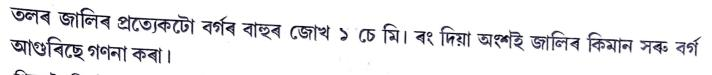


তলৰ বৰ্গটোত কেইটা সৰু বৰ্গ আছে গণনা কৰি লিখা




তলৰ আয়তটোত কেইটা বৰ্গ আছে গণনা কৰি লিখা







শিক্ষকলৈ নিৰ্দেশনা ঃ যদি এটা বৰ্গৰ ৰং দিয়া অংশই আধাতকৈ বেছি অংশ আগুৰি আছে তেনেহ'লে এটা ঘৰ হিচাপে গণিব লাগিব। যদি ৰং দিয়া অংশই বৰ্গ এটাৰ আধা অংশ আগুৰে তেন্তে অন্য এটা বৰ্গৰ আধাৰ লগত যোগ দিব লাগিব। যদি ৰং দিয়া অংশ আধাতকৈ কম তেতিয়া হ'লে সেই অংশ বাদ দিব পাৰিব।

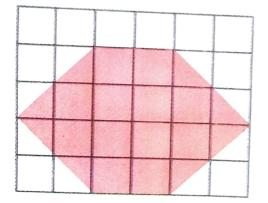












তলৰ ছবিত থকা পাত দুখিলাই জালিৰ কেইটা সৰু বৰ্গ আগুৰিছে গণনা কৰি লিখা।

